


Рекомендации для родителей:

Дидактическая игра «Узнай по контуру» (6-7 лет)


Цель: закрепление представлений о геометрических фигурах, развитие тактильных ощущений, формирование умения узнавать фигуру по контуру, развитие мелкой моторики.

Пошаговая инструкция для родителей:


1. Нарисуйте геометрическую фигуру на картоне или предложите ребенку обвести трафарет.





2. Проткните по контуру дырочки.



3. Дайте ребёнку иголку с ниткой и попросите «прошить» контур или прошейте совместно.



4. После того как фигуры будут вышиты, дайте возможность ребёнку обвести пальцами фигуры по контуру (несколько раз), чтобы ребёнок запомнил геометрические фигуры по тактильным ощущениям. В процессе обследования и запоминания произносите название фигур, описывайте фигуру (например, это квадрат, у квадрата четыре стороны и четыре вершины), стимулируйте ребёнка повторять за вами название и словесное описание фигуры.



5. После того как ребёнок запомнит фигуры, можно играть в игру «Узнай по контуру»
Игровое действие: ребёнок с закрытыми глазами, обводит фигуру по контуру пальцами и по тактильным ощущениям угадывает фигуру.



Играйте с удовольствием,
Учитель-дефектолог Заварыкина Е.О.