



СНОХИ ЧЗОР

АА МАЫШЕЙ

АЛБЕМ ЗАДАНИЙ



2-3 года





СЛОЖИ УЗОР

2-3 года

Для малышей

Развитие внимания и зрительного восприятия

«Сложи узор» – одна из популярнейших в нашей стране развивающих игр – описана в системе развития и воспитания детей дошкольного возраста супругами Никитиными*. Это игра многофункциональная, развивающая пространственное, логическое и творческое мышление, внимание и память, воображение.

Для самого первого знакомства с кубиками «Сложи узор» мы предлагаем вашему вниманию альбом «Сложи узор для малышей». Этот альбом предназначен для игр с детьми двух-трех лет. Простые задания-схемы и веселые картинки помогут малышам развиваться, играть. Регулярные занятия будут способствовать развитию внимания, зрительного восприятия, мышления, воображения, а также помогут воспитанию усидчивости и самостоятельности.

В альбоме даны задания первого уровня сложности: кубики на схемах нарисованы в масштабе 1:1, границы прорисованы, что является необходимым условием для первоначального знакомства с игрой.

Каждую схему сопровождает веселый рисунок. У малышей наглядно-образное мышление, поэтому схемы в этом альбоме «оживают», и кубики превращаются в рыбок, цветочки, палочков, звездочки и т.д., что делает занятия увлекательными.

Задания в альбоме расположены в порядке возрастания сложности, поэтому советуем давать их по порядку. Для удобства использования листы необходимо разрезать по пунктирным линиям.

При первом знакомстве ребенка с кубиками и альбомом покажите ему, как нужно ставить кубики, обращая внимание на то, что нулевой цвет как бы закрывает картинку сверху. Рассмотрите картинки на страничке вместе с ребенком, называйте каждый предмет, обратите внимание на детали. Если взрослый придумает небольшую историю, приключившуюся с персонажами на картинке, ребенок с еще большим удовольствием будет выполнять задания. Похвалите малыша за удачно собранные рисунки. Если ребенок ошибся, помогите найти ошибку и исправить ее. Опытные «игроки» смогут находить и исправлять ошибки уже самостоятельно.

Если же какое-то задание не получается (часто наибольшее затруднения у малышей вызывает переход от игр с одноцветными гранями кубика к двухцветным), то сделайте перерыв – возможно через несколько дней узор у малыша получится, и это будет его маленькой победой!

Не предлагайте много заданий сразу – для «начинающих» достаточно освоения одной странички на занятии. В следующий раз можно вернуться к уже собранной картинке, а потом освоить и новую.

Желаем Вам увлекательных занятий!

Альбом «СЛОЖИ УЗОР для малышей» предназначен для игр с кубиками «Сложи узор», гранью 40 мм производства ООО «Корвет» (г. Санкт-Петербург). Продолжите игры-занятия с кубиками вам помогут другие альбомы ООО «Корвет»:



«Чудо-кубики» – для детей 3-5 лет



«Чудо-кубики-2» – для детей 4-8 лет

Рекомендуемая литература:

1. Б. П. Никитин. Ступеньки творчества или развивающие игры. М.: Просвещение, 1990.
2. З. А. Михайлова. Игры для дошкольников. СПб. Детство-Пресс, 2003.
3. Л. Данилова. Новый взгляд на игры Никитиных. СПб. Издательский дом Нева, 2003.



Телефон



Телевизор



Чемоданы



Сколько чемоданов? Чем они похожи? Чем отличаются?



Грузовики



В какую сторону едут грузовики? Чем они похожи? Чем отличаются?

Роботы



Из каких фигурок состоят роботы?



Штанга



Флагок




Сколько флажков на картинке? Чем они похожи? Чем отличаются?

Грибок



Рыбки




Сколько рыбок? В каком направлении они плывут?



Карандаш




Светлячки





Сколько всего светлячков на картинке? А белых? А жёлтых?



Цыпленок



Загадка



Отгадай, кубик какого цвета нужно поставить в картинку?

Звездочки





Сколько звездочек из рубинов на небе? Какое время суток на картинке?

Стол



Кресло









Водяной пистолетик



Коврики и подушки





Большие коврики




Чем похожи и чем отличаются эти коврики? Собирая эту картинку в следующий раз, переверните изображение.

Дорожка к сыру



Помоги мышке построить дорожку к сыру.



Помоги зайцу построить дорожку к морковке.

Подарки




Воздушные змеи




Ёлочные игрушки



Две юлы




Бабочки




Сколько бабочек из кубиков на картинке?
Чем похожи бабочки? Чем они отличаются?


Цветы



Найди похожие цветы. Чем они похожи, а чем отличаются?





Горка



Конфеты

Одеяла



Чем похожи эти одеяла? Чем отличаются? Найди на них треугольники и ромбы.

