

Муниципальное бюджетное дошкольное образовательное
учреждение Починковский детский сад №3

**Районный конкурс презентаций по противопожарной
тематике «Учим пожарной безопасности»**

Осторожен будь с огнем!

Разработала: воспитатель I
квалификационной категории
Яшкова Татьяна Владимировна



СТАРТ!

Задание 1.

На какой номер мы будем звонить при пожаре?



101

102

103

104



Далее

Задание 2.

Отгадай загадку. Выбери правильную картинку.


*Шипит и злится,
Воды боится
С языком – а не лает,
Без зубов – а кусает?*



Далее

Задание 3.


Определи, где злой огонь, а где добрый



Далее

Задание 4.

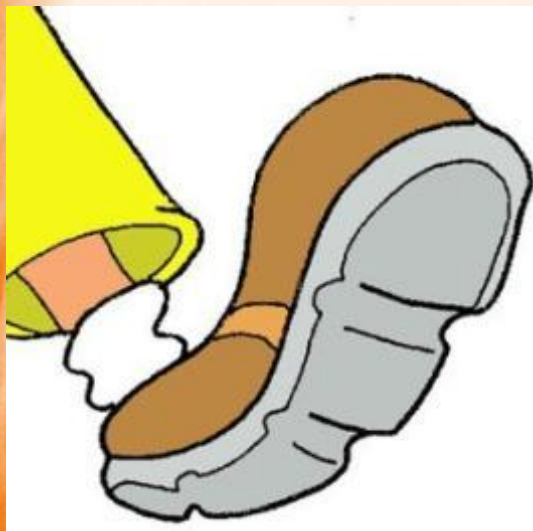
*Определи, какие предметы понадобятся
пожарному при тушении пожара*



Далее

Задание 5.

Чем мы можем тушить костер?



Далее

Задание 6.

Отгадай загадку и выбери правильную картинку

*Спешиит машина красная,
Не выключая фар,
На службу на опасную
Спешиит тушить пожар.*



Далее

Задание 6.

Кто из ребят поступает правильно



Далее

Список источников основного содержания:

1. <https://www.maam.ru/detskijasad/pozharnaja-bezopasnost-dlja-doshkolnikov.html> -пожарная безопасность для дошкольников
2. <https://infourok.ru/sbornik-materialov-po-pozharной-bezopasnosti-dlya-detey-doshkolnogo-vozrasta-3717641.html> - сборник материалов по пожарной безопасности для детей дошкольного возраста
3. <https://ds32sar.schoolrm.ru/parents/tips/15774/267580/> - вопросы пожарной безопасности в детской литературе



Далее

Список источников иллюстраций:

1. <https://vk.com/club175646078>
2. <https://www.maam.ru/kartinki/lyepbuki-na-mam-kupit-lyepbuk-skachat-shablony/kartochki-znaki-pozharnoi-bezopasnosti.html>
3. <https://yandex.ru/images/search?from=tabbar&text=картинки%20по%20пожарной%20безопасности%20для%20дошкольников>



ГОТОВО