

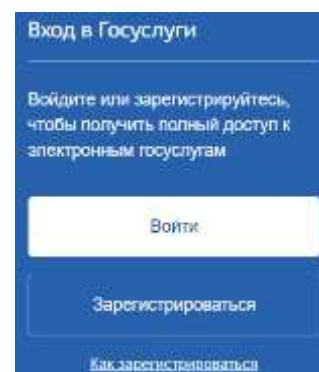
## Инструкция по регистрации обучающихся (до 14 лет) на портале ЦОП ХМАО-Югры

С целью самостоятельного использования обучающимися цифровой образовательной платформы ХМАО-Югры (ЦОП ХМАО-Югры) нужно:

**ШАГ 1. Создать упрощенную учетную запись ребёнка на портале ГОСУСЛУГИ.**  
**ВАЖНО!** Для регистрации необходимо иметь личный номер телефона и адрес электронной почты ребенка.

Для этого:

1. Перейдите на сайт <https://www.gosuslugi.ru/>
2. Нажмите на кнопку «Зарегистрироваться»
3. Укажите в регистрационной форме фамилию, имя, мобильный телефон и адрес электронной почты ребенка. После клика на кнопку «Зарегистрироваться» вы получите СМС с кодом подтверждения регистрации. Введите код подтверждения и нажмите на кнопку «Продолжить»



**Регистрация**

Фамилия

Имя

Мобильный телефон

Электронная почта

Нажимая на кнопку «Зарегистрироваться», вы соглашаетесь с Условиями использования и Политикой конфиденциальности

**Зарегистрироваться**

**госуслуги** Единая система идентификации и аутентификации

**Подтверждение телефона**

На номер +7 (922) мы отправили код подтверждения. Введите его в поле ниже, чтобы завершить регистрацию.

Код подтверждения

**Продолжить**

Код действителен еще 233 секунд

[Изменить данные](#)

4. Создайте пароль, соответствующий всем требованиям портала, повторите ввод пароля еще раз. Нажмите на кнопку «Готово». Запомните или запишите созданный пароль. Он понадобится ребенку для входа в электронный дневник.

**госуслуги** Единая система идентификации и аутентификации

**Придумайте пароль**

Введите пароль

[Сгенерировать пароль](#)

Еще раз

**Готово**

Для защиты ваших данных необходимо придумать безопасный пароль. Он должен содержать:

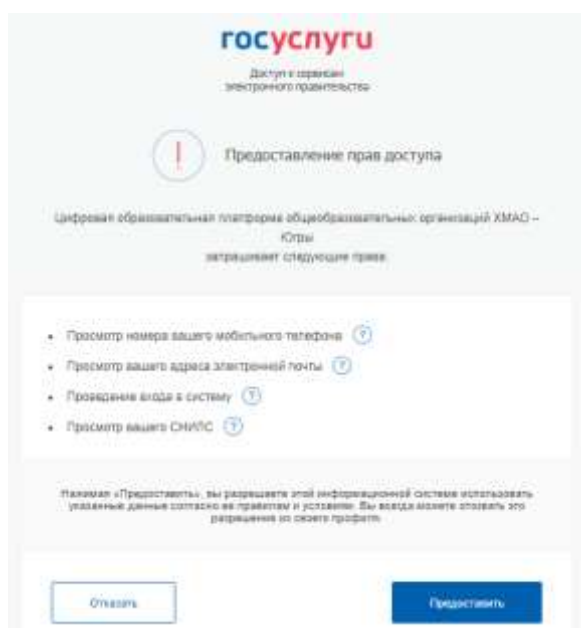
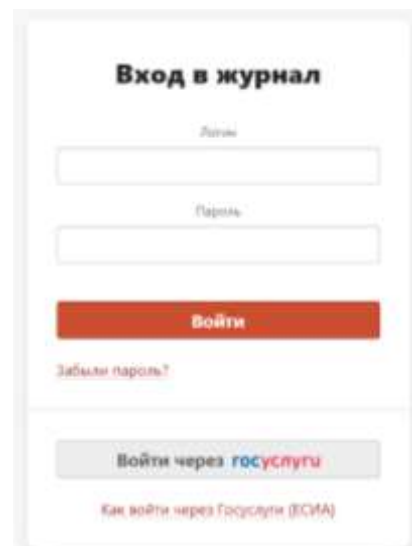
- 6 и более символов
- прописные латинские буквы
- строчные латинские буквы
- цифры
- знаки пунктуации (!@#\$%^&\*~.-\_+=~)

5. Регистрация завершена, открывается личная страница обучающегося на портале ГОСУСЛУГ.

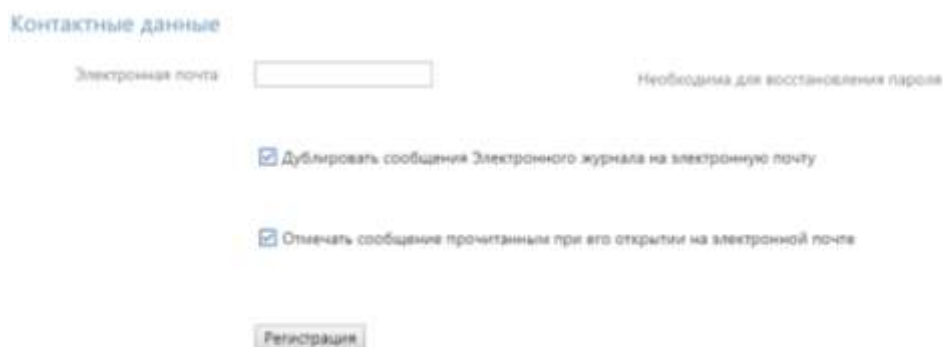
## ШАГ 2. Зарегистрироваться на платформе ЦОП ХМАО-Югры.

Для этого:

1. Перейдите на сайт <https://cop.admhmao.ru/>
2. На странице входа нажмите кнопку «Войти через ГОСУСЛУГИ»
3. Для авторизации введите номер мобильного телефона (либо адрес электронной почты) и пароль, созданный при регистрации на портале ГОСУСЛУГ.
4. Согласитесь с правами доступа и нажмите кнопку «Предоставить».



5. В открывшемся окне заполните адрес электронной почты и нажмите кнопку «Регистрация»



6. Подтвердите регистрацию, перейдя по ссылке пришедшего вам письма от портала ЦОП ХМАО-Югры.
7. **ВАЖНО!** Для того чтобы обучающийся получил доступ к платформе необходимо **передать в школу номер мобильного телефона ребенка**, для внесения его в систему ЦОП ХМАО-Югры.
8. Регистрация завершена.

Обращаем ваше внимание, что для доступа в дневник можно использовать любое устройство (компьютер, ноутбук, планшет, телефон), подключенное к сети Интернет.

В случае возникновения вопросов, Вы можете обратиться в рабочее время к Фридрих Татьяне Анатольевне по телефону 38340.