

Нефтеюганское районное муниципальное
дошкольное образовательное бюджетное учреждение
«Центр развития ребенка – детский сад «Родничок»



Тема:
**Автоматизация
звука Ш**

Подготовил воспитатель:
Капитанова Г.В.

Цель: Автоматизация звука Ш в чистоговорках и предложениях.

Задачи:

Коррекционно-образовательные:

- закрепление правильного артикуляционного уклада при произношении звука [ш](4 слайд);
- умение чётко произносить звук [ш] в чистоговорках(5 слайд) и предложениях(6-8 слайд);
- развитие фонематического слуха(9 слайд);
- формирование навыка звукового анализа (9 слайд);

Коррекционно-развивающие:

- развивать артикуляционную и мелкую моторику(3 слайд);
- развивать чувство ритма, слуховое внимание, память, мышление.

Коррекционно-воспитательные:


- воспитание навыков самоконтроля;
- воспитание интереса к занятиям;
- воспитание активности и внимательности на занятии;

Артикуляционная гимнастика для шипящих звуков

«Качели»




«Часики»



«Вкусное варенье»




«Парус»



«Маляр»



«Грибок»



«Чистим зубки»



«Чашечка»



Упражнение «Змейка». Помоги змейке добраться до своего домика. Проводи пальчиком по дорожке, произнося отчетливо: Ш-Ш-Ш... (Губы выдвинуты вперед и округлены. Кончик языка поднят к передней части нёба, но не касается его. Форма языка напоминает чашечку.)



Упражнение «Повторяй за мной».

Взрослый читает чистоговорку, ребенок повторяет за ним, выделяя звук Ш

ША-ША-ША

НАША МАША
ХОРОША



ШИ-ШИ-ШИ

НАШИ ГРУШИ
ХОРОШИ



ШЕ-ШЕ-ШЕ

ЗАБОЧУСЬ Я О
МАЛЫШЕ



ШУ-ШУ-ШУ

Я ТРАВУ КОШУ



ША-ША-ША

ШУБКА ОЧЕНЬ
ХОРОША



ШИ-ШИ-ШИ

НОВЫЕ
КАРАНДАШИ



ШО-ШО-ШО

ДЕТИ ПЕЛИ
ХОРОШО



ШУ-ШУ-ШУ

Я ТРАВУ КОШУ



Упражнение «Закончи предложения по картинкам». Послушай (прочитай) и закончи предложения. Повтори предложения целиком, четко проговаривая звук Ш.

У Ма-ши но-ва-я



Па-па е-дет на



Ми-ша по-мо-га-ет




Да-ша на-шла



Что в машине у Миши и Маши?




шуба





подушка




петушок



каша



кошка



шахматы





шанка



мишка

У Миши и Маши в машине ...



катушка



кувшин



вишня













мишка

Упражнение «Мнемодорожка».

Придумай предложение, следуя линейной схеме.

Кошка на окошке подушку шьёт,
А мышка в сапожках избушку метёт.

Упражнение «Определи местоположение».

Определи на слух где стоит звук Ш, в начале, середине или конце слова



Распредели картинки под схемами.

Ш

Ш

Ш

