

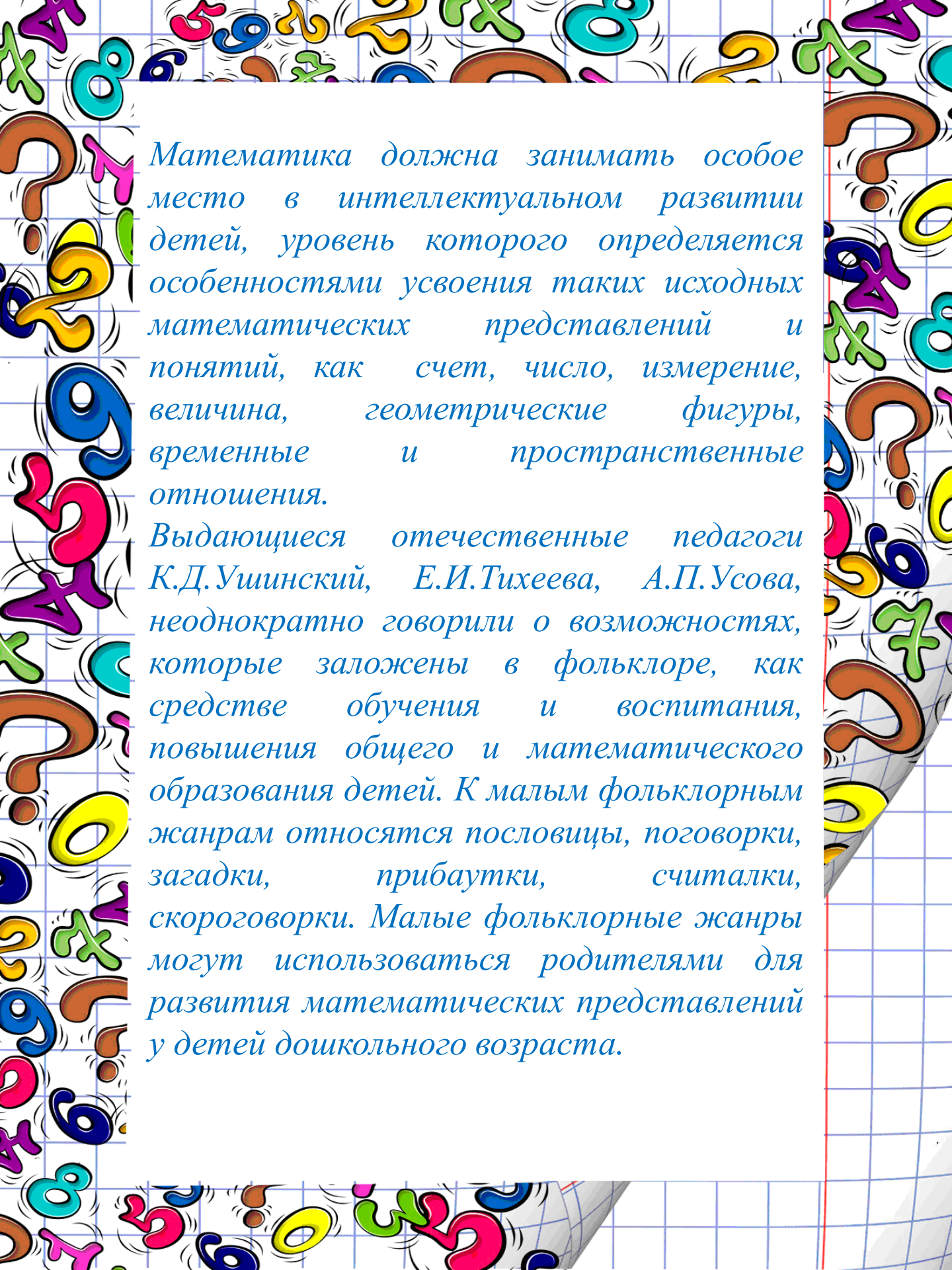
**Консультация для
родителей
«Математика в
сказках»**



Мы знаем, что в дошкольном возрасте закладывается фундамент для дальнейшего обучения детей в школе. Наша задача состоит не только в том, как научить ребенка правильно держать ручку, считать, но и умению думать, творить, развить интерес к учению и вызвать желание учиться. Огромную роль в умственном воспитании и в развитии интеллекта ребёнка играет математическое развитие.

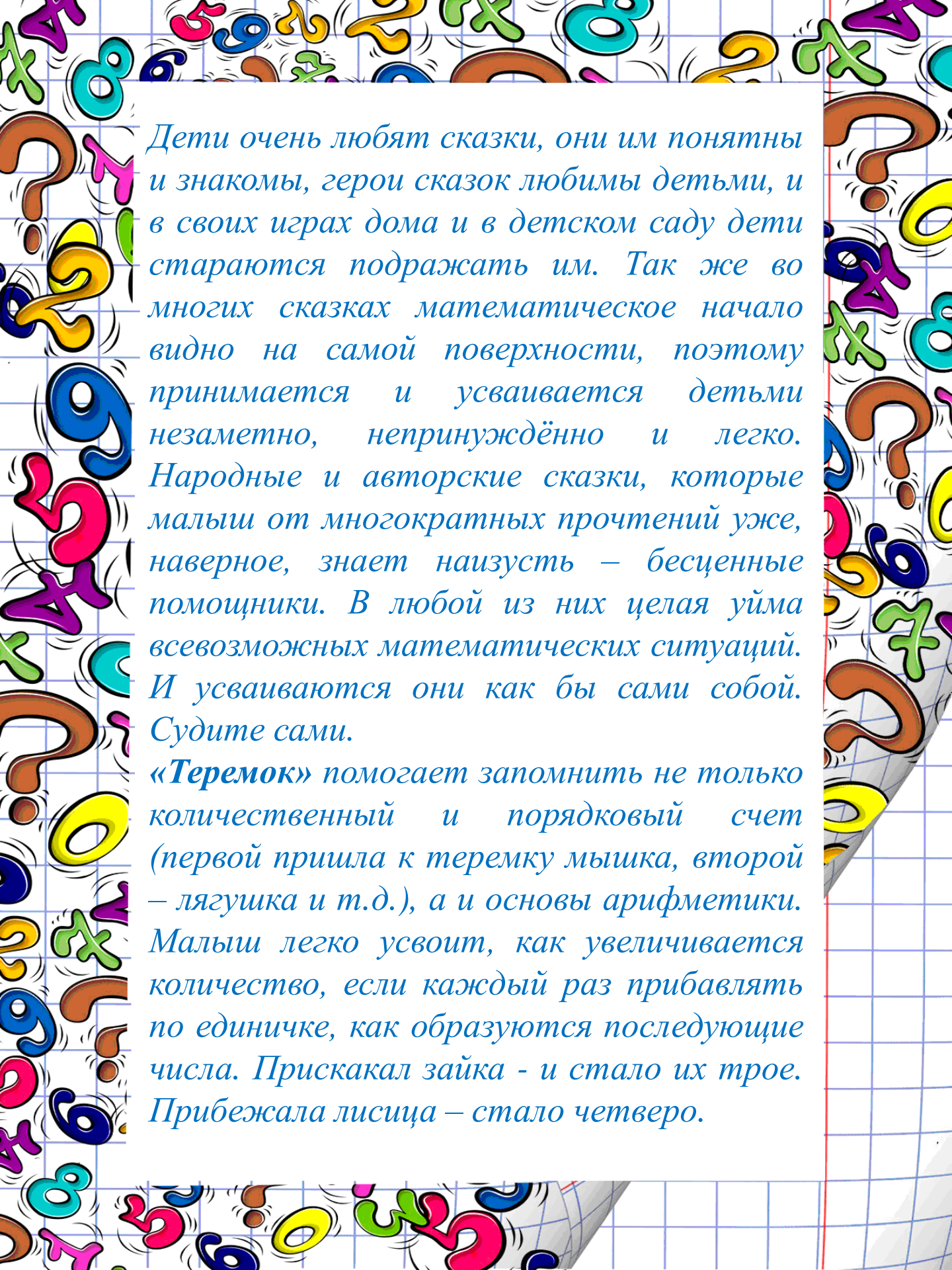
Уже с самого раннего возраста дети, незаметно для себя и родителей, входят в мир математики. В течение всего дошкольного возраста у ребёнка начинают закладываться элементарные математические представления, которые в дальнейшем будут основой для развития его интеллекта и дальнейшей учебной деятельности.





Математика должна занимать особое место в интеллектуальном развитии детей, уровень которого определяется особенностями усвоения таких исходных математических представлений и понятий, как счет, число, измерение, величина, геометрические фигуры, временные и пространственные отношения.

Выдающиеся отечественные педагоги К.Д.Ушинский, Е.И.Тихеева, А.П.Усова, неоднократно говорили о возможностях, которые заложены в фольклоре, как средстве обучения и воспитания, повышения общего и математического образования детей. К малым фольклорным жанрам относятся пословицы, поговорки, загадки, прибаутки, считалки, скороговорки. Малые фольклорные жанры могут использоваться родителями для развития математических представлений у детей дошкольного возраста.



Дети очень любят сказки, они им понятны и знакомы, герои сказок любимы детьми, и в своих играх дома и в детском саду дети стараются подражать им. Так же во многих сказках математическое начало видно на самой поверхности, поэтому принимается и усваивается детьми незаметно, непринуждённо и легко. Народные и авторские сказки, которые малыши от многократных прочтений уже, наверное, знает наизусть – бесценные помощники. В любой из них целая уйма всевозможных математических ситуаций. И усваиваются они как бы сами собой. Судите сами.

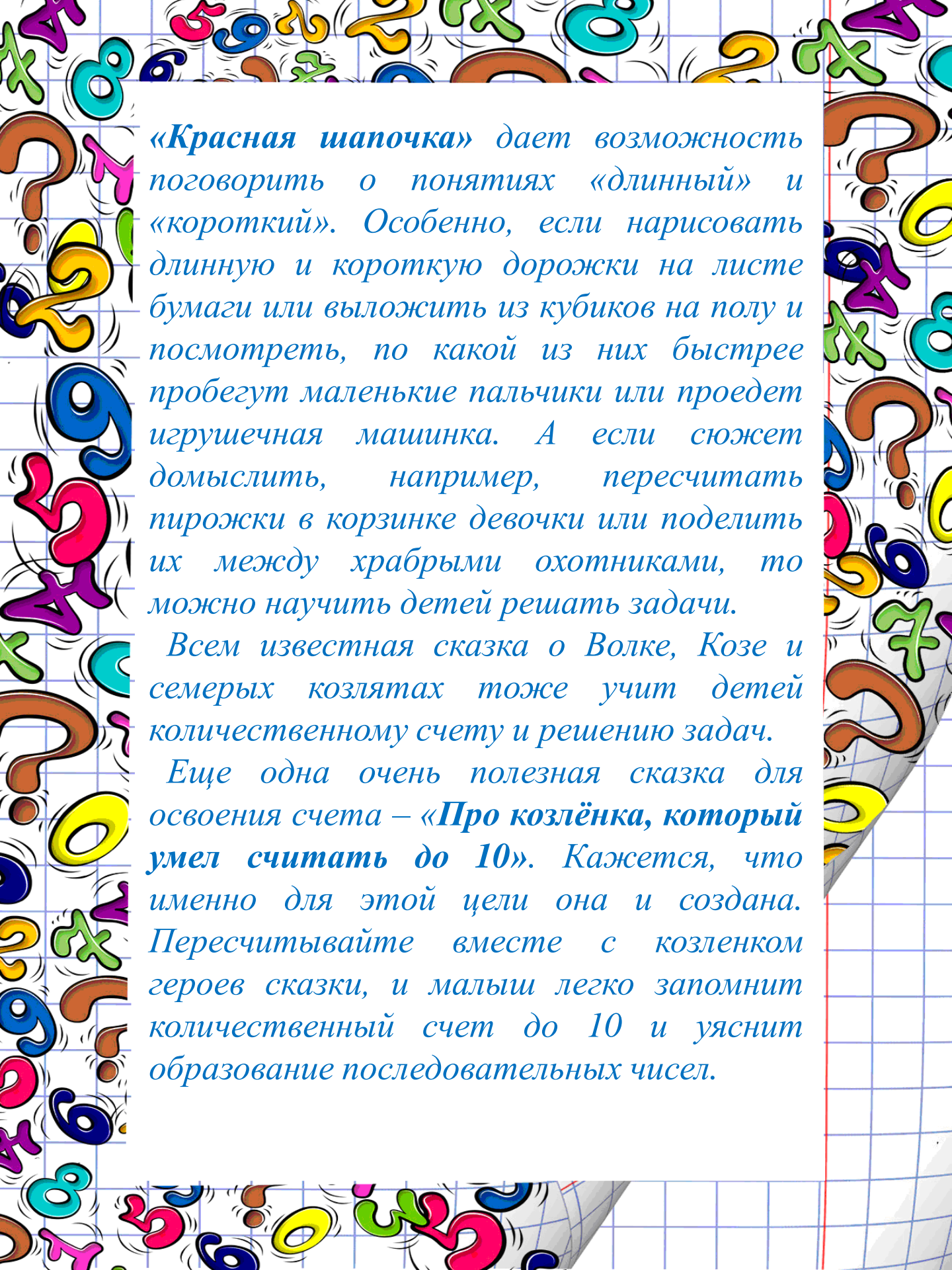
«Теремок» помогает запомнить не только количественный и порядковый счет (первой пришла к теремку мышка, второй – лягушка и т.д.), а и основы арифметики. Малыш легко усвоит, как увеличивается количество, если каждый раз прибавлять по единичке, как образуются последующие числа. Прискакал зайка - и стало их трое. Прибежала лисица – стало четверо.

Помогут ребенку пересчитать персонажей сказок красочные иллюстрации. А можно и разыграть сказку при помощи игрушек.

«Колобок» и «Репка», особенно хороши для освоения порядкового счета. Кто тянул репку первым? Кто повстречался Колобку третьим? А в «Репке» можно и о размере поговорить. Кто самый большой? Дед. Кто самый маленький? Мышка. Имеет смысл и о порядке вспомнить. Кто стоит перед кошкой? А кто за бабкой?

«Три медведя» — это сказка, раскрывающая несколько разделов ФЭМП: и медведей можно посчитать, и о размере поговорить (большой, маленький, средний, кто больше, кто меньше, кто самый большой, кто самый маленький), и соотнести мишек с соответствующими стульями и тарелками; закрепить понятия столько же сколько, поровну.





«Красная шапочка» дает возможность поговорить о понятиях «длинный» и «короткий». Особенно, если нарисовать длинную и короткую дорожки на листе бумаги или выложить из кубиков на полу и посмотреть, по какой из них быстрее пробегут маленькие пальчики или проедет игрушечная машинка. А если сюжет домыслить, например, пересчитать пирожки в корзинке девочки или поделить их между храбрыми охотниками, то можно научить детей решать задачи.

Всем известная сказка о Волке, Козе и семерых козлятах тоже учит детей количественному счету и решению задач.

Еще одна очень полезная сказка для освоения счета – **«Про козлёнка, который умел считать до 10»**. Кажется, что именно для этой цели она и создана. Пересчитывайте вместе с козленком героев сказки, и малыш легко запомнит количественный счет до 10 и уяснит образование последовательных чисел.

«Два жадных медвежонка» - эта сказка знакомит детей с понятиями поровну, столько же сколько, а также научит детей сравнивать предметы по величине и делить их на 2, 4 равные части.

Сказка В. Катаева «Цветик – семицветик» учит детей порядковому счету — какое, желание Жени исполнилось с помощью первого лепестка?.. Сколько лепестков осталось, если Женя оторвала один лепесток. Таким образом, ребенок учится решать простейшие арифметические задачи, усваивает обратный счет.

Практически у всех детских поэтов можно отыскать стихи со счетом. Например, «Котята» С. Михалкова или «Веселый счет» С. Маршака. Множество стихов-считалочек есть у А. Усачева. Вот одна из них, «Считалка для ворон»

Я решил ворон считать:

Раз, два, три, четыре, пять.

Шесть ворона – на столбе,

Семь ворона – на трубе

Восемь – села на плакат,

Девять – кормит воронят...

Ну, а десять – это галка.

Вот и кончилась считалка.

Вообще, любая книжка для малышей с хорошими иллюстрациями послужит замечательным счетным тренажером. Считать можно все, что найдется подходящего на картинке: деревья, грибочки, птичек, деток, листочки, зайчиков и т.п. Но, кроме счета, можно тренировать ребенка в различении таких понятий, как лево-право, вверх-вниз и т.д.

Также, сказки и сказочные герои позволяют использовать проблемные ситуации. На «сказочных» занятиях герои, как ни стараются, не могут справиться с проблемами самостоятельно и просят помощи у детей. Конечно, каждому ребёнку хочется помочь им, и дети становятся непосредственными участниками сказки.



Решая множество задач, расколдовывая
героев, дети помогают сказочным
персонажам. И конец сказки всегда
счастливый!

Без математики, друзья, никак нам не
прожить:

Никто не сможет посчитать, ничто нельзя
сравнить.

Нам математика дана уж много сотен лет.
Ведь даже мамонтов считал древнейший
человек.

А первый поезд, самолет, ракета в первый
путь,

Без математики, друзья, могли с пути
свернуть.

«Хвала науке из наук!» - мы скажем не тая.
И потому учить ее обязанность твоя.

